



CAMPAIGNS

คู่มือการใช้งาน

สารบัญ

CONTENT	PAGE
Campaigns คืออะไร	2 - 4
วิธีการใช้ Seller Nomination	5 - 14
วิธีการใช้ Shopee Recommendation	15 - 24
คำถามที่พบบ่อย FAQ	25 - 31



Campaigns คืออะไร

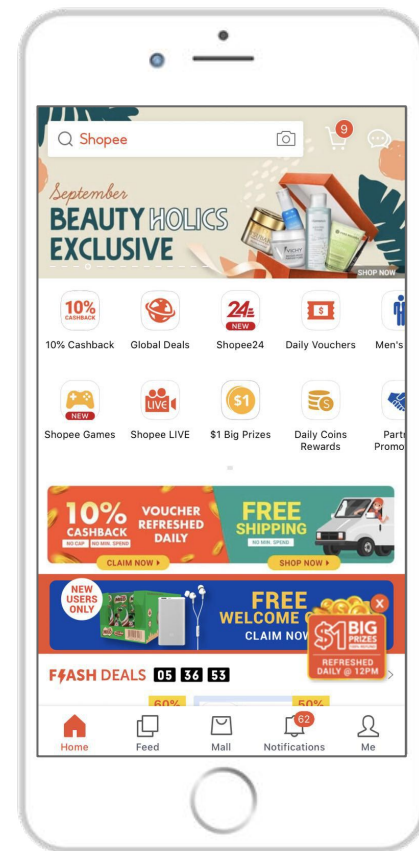
Campaigns คืออะไร

“Campaigns” แคมเปญ คือเครื่องมือใน Seller Centre ที่จะช่วยให้คุณได้ยอดขายเพิ่มขึ้น

- Shopee Campaigns จะแสดงบนแบนเนอร์ที่มีคนมองเห็นมาก ที่หน้า homepage หรือหน้าหมวดหมู่สินค้า
- มี 2 ช่องทางที่จะช่วยให้คุณเข้าร่วมแคมเปญ
 1. นำเสนอสินค้าของคุณที่เกี่ยวข้องกับแคมเปญ หรือ
 2. สินค้าของคุณได้รับการอนุมัติจาก Shopee เพื่อเข้าร่วมแคมเปญ

การเข้าร่วม Campaigns ช่วยให้ร้านคุณ:

- มีคนมองเห็นมากขึ้น เข้าถึงผู้ซื้อง่ายขึ้น
- ดึงดูดให้มีคนคลิกมากขึ้น
- เพิ่มยอดขาย



แคมเปญแบบไหนที่ฉันควรเข้าร่วม ?

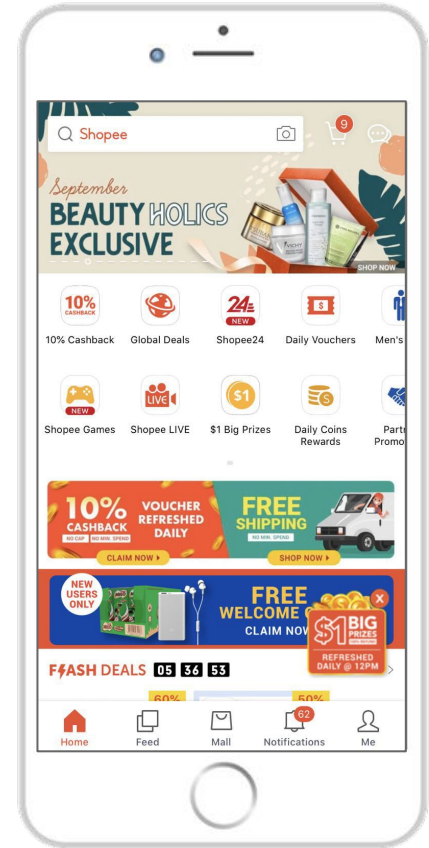
เข้าร่วมแคมเปญที่เกี่ยวข้องกับหมวดหมู่สินค้าของคุณ

Shopee จะมีแคมเปญเป็นรอบ คุณสามารถเข้าไปที่ Seller Centre เพื่อค้นหาแคมเปญที่จะเกิดขึ้นเร็ว ๆ นี้ ที่เกี่ยวข้องกับหมวดหมู่สินค้าของคุณ เช่น

- ถ้าคุณมีข้อเสนอที่ดีสำหรับสินค้า Beauty คุณสามารถเข้าร่วม Beauty campaign
- ถ้าร้านของคุณมีความเชี่ยวชาญสินค้า Electronics คุณก็สามารถเข้าร่วม Home & Lifestyle campaign

นำเสนอข้อเสนอและสินค้าที่ดีที่สุดของคุณ

- นำเสนอสินค้าที่ตรงกับเงื่อนไขของแคมเปญ เช่น ช่วงในการลดราคา และ ปริมาณสินค้าใน stock ที่จะช่วยเพิ่มโอกาสในการได้รับเลือกให้เข้าร่วมแคมเปญ
- สินค้าที่ได้รับการอนุมัติจาก Shopee จะช่วยให้การนำเสนอง่ายขึ้น



วิธีการใช้

Seller Nomination

เรียนรู้การนำเสนอสินค้าสำหรับ **Shopee Campaigns**

วิธีการใช้งานเบื้องต้น



1. เข้าสู่ระบบ Seller Centre

Shopee Seller Centre

หน้าหลัก  

Seller Centre

เครื่องมือจัดการร้านค้าอย่างมีประสิทธิภาพ



Seller Centre

☐ จำฉันไว้[ลืมรหัสผ่าน?](#)

เข้าสู่ระบบ

เข้าสู่ระบบ Seller Centre




SELLER EDUCATION HUB

CAMPAIGNS USER GUIDE

2. หน้า Marketing Centre เลือก “แคมเปญ”

แคมเปญของ Shopee



แคมเปญของ Shopee

โปรโมชั่นของ Shopee

แคมเปญใหม่
 สินค้าหมดภายใน
 2 ก.ค. - 8 ก.ค. 2563
SHOPEE 9
จุดเริ่มต้น
 Campaign

แคมเปญใหม่
 สินค้าหมดภายใน
 2 ก.ค. - 8 ก.ค. 2563
SHOPEE 9
จุดเริ่มต้น
 Campaign

แคมเปญใหม่
 สินค้าหมดภายใน
 2 ก.ค. - 8 ก.ค. 2563
SHOPEE 9
จุดเริ่มต้น
 Campaign

เว็บไซต์ Campaign Shopee 9 Baht คลอเคล็ดขึ้นราคาต่ำกว่า 59 บาท ! (วันที่ 2 - 8 ก.ค.)


การเข้าร่วมจะสิ้นสุดใน: 2 วัน 7 ชั่วโมง.

เว็บไซต์ Campaign Shopee 9 Baht คลอเคล็ดขึ้นราคาต่ำกว่า 199 บาท ! (วันที่ 2 - 8 ก.ค.)

การเข้าร่วมจะสิ้นสุดใน: 2 วัน 7 ชั่วโมง.


เครื่องมือส่งเสริมการขาย

ทั้งหมด
โฆษณา My Ads
การสั่งซื้อ
การเข้าชม


โฆษณา My Ads


(1)

เพิ่มอัตราการเข้าถึงสินค้าของคุณ


โปรโมชันส่วนลด


(1)

เพิ่มอัตราการสั่งซื้อ


โค้ดส่วนลด


(1)

เพิ่มอัตราการสั่งซื้อ


สินค้าขายดีประจำวัน


(1)

เพิ่มยอดขายให้สินค้าขายดี


Bundle Deal


(1)

เพิ่มยอดขายสินค้าด้วยส่วนลด Bundle Deals


Follow Prize

(1)

เพิ่มผู้ติดตาม


Add-on Deal

(1)

ขายสินค้าที่ดูแลเด็ก และมอบส่วนลดพิเศษเมื่อซื้อสินค้าชิ้นอื่น ๆ เช่น เต็มเต็มหรือมอบสินค้าฟรีเมื่อซื้อสินค้าถึงยอดที่กำหนด

เลือก แคมเปญ เพื่อดูแคมเปญที่คุณ
สามารถเข้าร่วมได้

3. ดูแคมเปญสำหรับการนำเสนอสินค้า

เลือก แคมเปญ ที่เข้าร่วมได้

1. ถ้าไม่มีสินค้าที่เคยนำเสนอมาก่อน ปุ่มจะแสดง “นำเสนอสินค้า”
2. ถ้าคุณเคยนำเสนอสินค้าในแคมเปญมาก่อน ปุ่มจะแสดง “เพิ่ม/แก้ไขสินค้า” เพื่อเปลี่ยนแปลงสินค้าที่นำเสนอไปแล้ว

คุณสามารถดูสถานะการเข้าร่วมสำหรับแคมเปญที่คุณมีสินค้าที่นำเสนอได้

เลือกแคมเปญ ที่คุณต้องการเข้าร่วม แล้วคลิกที่ “นำเสนอสินค้า”

แคมเปญของฉัน

หน้าแคมเปญแบบเก่า [เรียนรู้เพิ่มเติม](#)

ทั้งหมด ได้รับคำเชิญ นำเสนอแล้ว รอการตรวจสอบ 1

ค้นหาโดยการใส่ชื่อแคมเปญ



☐ แสดงเฉพาะที่เข้าร่วมได้

แคมเปญล่าสุด

กำลังดำเนินการ



No Limit

แคมเปญจะเริ่มเมื่อ 2020/06/22 15:40:00 ถึง 2020/06/30 23:59:59

การนำเสนอสินค้า สามารถนำเสนอสินค้าได้ทั้งหมด 3 ช่วงเวลา โดยการนำเสนอครั้งแรกจะสิ้นสุดใน 3 วัน 7 ชั่วโมง

1

นำเสนอสินค้า

กำลังดำเนินการ



Campaign Toggle ON Self Nominate

แคมเปญจะเริ่มเมื่อ 2020/06/22 15:30:00 ถึง 2020/06/26 23:59:59

การนำเสนอสินค้า สามารถนำเสนอสินค้าได้ทั้งหมด 1 ช่วงเวลา โดยการนำเสนอครั้งแรกจะสิ้นสุดใน 7 ชั่วโมง 56 นาที

2

เพิ่ม/แก้ไขสินค้า

นำเสนอแล้ว 1 ชิ้น อนุมัติแล้ว: 0



SELLER EDUCATION HUB

CAMPAIGNS USER GUIDE

4. เลือกช่วงเวลาในการนำเสนอสินค้า

Sessions

ทั้งหมด นำเสนอแล้ว รอการตรวจสอบ

ค้นหาโดยใส่ชื่อ session

☐ แสดงเฉพาะที่เข้าร่วมได้ session ล่าสุด

จะเปิดให้นำเสนอเร็ว ๆ นี้

จะเริ่มใน 2 วัน 23 ชั่วโมง

กำลังดำเนินการ No Limit 3

ระยะเวลาโปรโมชั่น: เริ่ม 2020/06/22 15:40:00 ถึง 2020/06/30 23:59:59

ร้านค้าของคุณสามารถเข้าร่วมได้

เปิดให้นำเสนอ

สิ้นสุดใน 5 วัน 7 ชั่วโมง

กำลังดำเนินการ No Limit 2

ระยะเวลาโปรโมชั่น: เริ่ม 2020/06/22 15:40:00 ถึง 2020/06/30 23:59:59

นำเสนอแล้ว 4 ชิ้น ออพุตแล้ว: 0

1

เปิดให้นำเสนอ

สิ้นสุดใน 3 วัน 7 ชั่วโมง

กำลังดำเนินการ No Limit 1

ระยะเวลาโปรโมชั่น: เริ่ม 2020/06/22 15:40:00 ถึง 2020/06/30 23:59:59

ร้านค้าของคุณสามารถเข้าร่วมได้

2

หลังจากเลือกแคมเปญ ให้เลือก Sessions ที่ต้องการเข้าร่วมแคมเปญ

1. ถ้าไม่มีสินค้าที่เคยนำเสนอมาก่อน ปุ่มจะแสดง “นำเสนอสินค้า”
2. ถ้าคุณเคยนำเสนอสินค้าในแคมเปญมาก่อน ปุ่มจะแสดง “เพิ่ม/แก้ไขสินค้า” เพื่อเปลี่ยนแปลงสินค้าที่นำเสนอไปแล้ว

เลือก ช่วงเวลา ที่คุณต้องการเข้าร่วม แล้วคลิกที่ “นำเสนอสินค้า”



5. ช่วงเวลาในการนำเสนอและเงื่อนไขของสินค้า

นำเสนอสินค้า

No Limit 2

No Limit

1

โทมัสไลน์

นำเสนอสินค้า

2020/06/22 15:40:00-2020/06/27 23:59:59
สิ้นสุดใน 5 วัน 7 ชั่วโมง

กำลังจัดรายการ

2020/06/22 15:40:00-2020/06/30 23:59:59
สิ้นสุดใน 8 วัน 7 ชั่วโมง

2

ข้อมูลของแคมเปญ

เงื่อนไขร้านค้า/สินค้า

- จำนวนสินค้าสูงสุดที่ผู้ขายสามารถนำเสนอเข้าร่วมแคมเปญนี้ได้: 10
- ช่วงราคาที่ยอมรับได้: ไม่มีข้อจำกัด
- จำนวนสินค้าต่ำสุดในคลัง: ไม่มีข้อจำกัด

[เพิ่มเติม](#)

นำเสนอแล้ว

รอการตรวจสอบ

สามารถนำเสนอได้โดยผู้ขาย : 10 นำเสนอโดยผู้ขาย : 0 นำเสนอโดย Shopee : 0

เพิ่มสินค้า

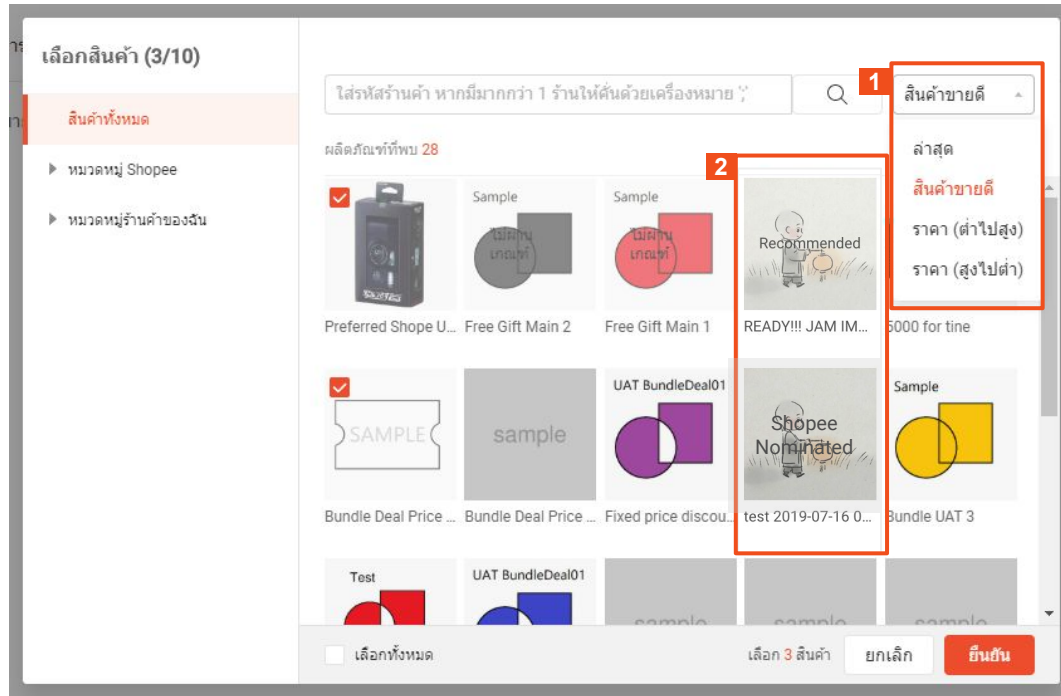
หลังจากเลือก Sessions ที่ต้องการเข้าร่วม
จะมีรายละเอียดแคมเปญ ดังนี้

- ระยะเวลานำเสนอสินค้า & ช่วงกำลังจัดรายการ:** คุณจะไม่สามารถเปลี่ยนแปลงสินค้าที่นำเสนอไปแล้วได้หลังจากช่วงเวลาการนำเสนอสินค้าสิ้นสุด
- เงื่อนไขร้านค้า/สินค้า:** เฉพาะสินค้าที่ตรงตามเงื่อนไข จะได้รับการอนุมัติในช่วงเวลาการรีวิว คลิกที่ “เพิ่มเติม” เพื่อดูเงื่อนไขของสินค้าแบบเต็ม

คลิกที่ “เพิ่มสินค้า” เพื่อเริ่มการเลือกสินค้าที่ต้องการนำเสนอ



6. เลือกสินค้าที่ต้องการนำเสนอ



เลือกสินค้า แสดงสินค้าทั้งหมดในร้านของคุณ

คลิกที่ **drop-down filter** ช่วยให้ง่ายต่อการเลือกสินค้า

สินค้าที่ไม่สามารถเลือกได้ จะแสดงผลเป็นสีเทาเมื่อ

- a. สินค้าหมด
- b. สินค้าไม่ตรงตามเงื่อนไข
- c. **Shopee Nominated:** สินค้าได้รับการเสนอจาก Shopee โดยตรงในช่วงเวลาแคมเปญ
- d. **Recommended:** สินค้าเป็นสินค้าแนะนำจาก Shopee และรอการอนุมัติ

คลิกที่ **“ยืนยัน”** เพื่อบันทึกสินค้าที่เลือก และไปหน้าต่อไปเพื่อใส่ข้อมูลสินค้า



7. ใส่รายละเอียดและจัดการสินค้าสำหรับการนำเสนอ

สามารถนำเสนอได้โดยผู้ขาย : 8 นำเสนอโดยผู้ขาย : 2 นำเสนอโดย Shopee : 0

ตัวเลือกสินค้า	ราคาปกติ	ราคาส่วนลด ①	เปอร์เซ็นต์ส่วนลด	คลังสำหรับแคมเปญ	⑦ คลังปัจจุบัน	ข้อจำกัดการซื้อ ⑦	สถานะ	เปิด / ปิด
----------------	----------	--------------	-------------------	------------------	----------------	-------------------	-------	------------



1. คลิกที่ “แก้ไขสินค้า” เพื่อใช้ product editor ในหน้าข้อมูลสินค้า

2. ใส่รายละเอียด
- เปอร์เซนต์ส่วนลด
 - คลังสำหรับแคมเปญ
 - ข้อจำกัดการซื้อ

3. อยาลิม เปิด สวิตช์สินค้าให้เป็น สีเขียว สินค้านั้นจะได้รับการนำเสนอ

4. ใช้ แก้ไขเป็นชุด เพื่ออัปเดต
- สินค้าทั้งหมด (คลิก อัปเดตทั้งหมด)
 - สินค้าที่เลือก (คลิก อัปเดตที่เลือก)

5. คลิกที่ “บันทึกและยอมรับ” เพื่อบันทึกข้อมูล

นำเสนอแล้ว รอการตรวจสอบ

สามารถนำเสนอได้โดยผู้ขาย : 10 นำเสนอโดยผู้ขาย : 0 นำเสนอโดย Shopee : 0

4

แก้ไขเป็นชุด

เลือกตัวเลือกสินค้าแล้ว 0 ตัวเลือก

เปอร์เซ็นต์ส่วนลด % ลด

คลังสำหรับแคมเปญ ไม่มีข้อจำกัด

ข้อจำกัดการซื้อ ไม่มีข้อจำกัด

อัปเดตทั้งหมด อัปเดตที่เลือก

<input type="checkbox"/>	ตัวเลือกสินค้า	ราคาปกติ	ราคาส่วนลด ①	เปอร์เซ็นต์ส่วนลด	คลังสำหรับแคมเปญ ⑦	คลังปัจจุบัน	ข้อจำกัดการซื้อ ⑦	สถานะ	เปิด / ปิด
--------------------------	----------------	----------	--------------	-------------------	--------------------	--------------	-------------------	-------	------------

1 Shirt CMT 1 Shirt CMT

ไม่มีข้อจำกัด

2

฿ 500 หรือ % ลด

ไม่มีข้อจำกัด

90

ไม่มีข้อจำกัด

3

☒



8. นำเสนอสินค้าสำเร็จ

นำเสนอแล้ว รายการตรวจสอบ

สามารถนำเสนอได้โดยผู้ขาย : 6 นำเสนอโดยผู้ขาย : 4 นำเสนอโดย Shopee : 0

ตัวเลือกสินค้า	ราคาปกติ	ราคาดีล	เปอร์เซ็นต์ส่วนลด	คลังสำหรับแคมเปญ	คลังปัจจุบัน	ข้อจำกัดการซื้อ	สถานะ	เปิด / ปิด
Bag Bag Bag Bag Bag Bag1	฿ 500	฿ 490	ลด 2%	ไม่มีข้อจำกัด	86	ไม่มีข้อจำกัด	ถูกปฏิเสธ	เปิดแล้ว
1 Shirt CMT 1 Shirt CMT	฿ 500	฿ 420	ลด 5%	ไม่มีข้อจำกัด	90	ไม่มีข้อจำกัด	อนุมัติ	เปิดแล้ว
Bundle Deal Price Higher	฿ 40	฿ 36	ลด 10%	ไม่มีข้อจำกัด	100	ไม่มีข้อจำกัด	รอการรีวิว	เปิดแล้ว

กลับไปหน้า ข้อมูลสินค้า เพื่ออัปเดตสถานะการนำเสนอสินค้า

1. คุณจะเห็นสถานะการนำเสนอ
 - อนุมัติ
 - ถูกปฏิเสธ
 - รอการรีวิว
2. ส่วนที่ไฮไลต์บอกถึง การเปลี่ยนแปลงที่เกิดขึ้นโดย Shopee:
 - a. ราคาที่ถูกไฮไลต์
 - ราคาสินค้าที่ถูกแก้ไขโดย Shopee นำมาใส่ไปวางบนตัว i เพื่ออ่านเหตุผลการเปลี่ยนแปลงราคา



วิธีการใช้

SHOPEE RECOMMENDATION

เรียนรู้การนำเสนอสินค้า การแนะนำจาก **Shopee**

วิธีการใช้งานเบื้องต้น




1. เข้าสู่ระบบ Seller Centre

Shopee Seller Centre

หน้าหลัก

Seller Centre

เครื่องมือจัดการร้านค้าอย่างมีประสิทธิภาพ



Seller Centre

E-mail/เบอร์โทร/ชื่อผู้ใช้

รหัสผ่าน

☐ จำฉันไว้

[ลืมรหัสผ่าน?](#)

เข้าสู่ระบบ

เข้าสู่ระบบ Seller Centre



2. หน้า Marketing Centre เลือก “แคมเปญ”

แคมเปญของ Shopee

แคมเปญใหม่

เลือกแคมเปญเพื่อดูแคมเปญที่คุณสามารถเข้าร่วมได้

เครื่องมือส่งเสริมการขาย

ทั้งหมด โฆษณา My Ads การสั่งซื้อ การเข้าชม

โฆษณา My Ads
เพิ่มอัตราการเข้าถึงสินค้าของคุณ

โปรโมชั่นส่วนลด
เพิ่มอัตราการสั่งซื้อ

โค้ดส่วนลด
เพิ่มอัตราการสั่งซื้อ

สินค้าขายดีประจำวัน
เพิ่มยอดขายสินค้าขายดี

Bundle Deal
เพิ่มยอดขายสินค้าด้วยส่วนลด Bundle Deals

Follow Prize
เพิ่มผู้ติดตาม

Add-on Deal
ขายสินค้าที่คุณเลือก และมอบส่วนลดพิเศษเมื่อซื้อสินค้าชิ้นอื่น ๆ เพิ่มเดิมหรือมอบสินค้าฟรีเมื่อซื้อสินค้าถึงยอดที่กำหนด



3. ดูแคมเปญสำหรับสินค้าแนะนำโดย Shopee

แคมเปญของฉัน

หน้าแคมเปญแบบเก่า [เรียนรู้เพิ่มเติม](#)

ทั้งหมด ได้รับคำเชิญ นำเสนอแล้ว **2** รอกการตรวจสอบ 2

ค้นหาโดยใช้ชื่อแคมเปญ ☐ แสดงเฉพาะที่เข้าร่วมได้ แคมเปญล่าสุด

เร็ว ๆ นี้

9 THB DEAL
ทุกอย่างราคา 9.-
เสนอแล้ว 3

Health & Beauty : "Shopee 9.-" ทุกอย่าง 9 บาท ! (หมวด...
แคมเปญจะเริ่มเมื่อ 2020/07/02 00:00:00 ถึง 2020/12/31 23:59:59
การนำเสนอสินค้า ไม่มีช่วงเวลา ที่กำลังดำเนินการในขณะนี้

กำลังดำเนินการ

No Limit
แคมเปญจะเริ่มเมื่อ 2020/06/22 15:40:00 ถึง 2020/06/30 23:59:59
การนำเสนอสินค้า สามารถนำเสนอสินค้าได้ทั้งหมด **2** ช่วงเวลา โดยการนำเสนอครั้งแรกจะสิ้นสุดใน **2** วัน **13** ชั่วโมง
มีสินค้าใน **1** ช่วงเวลา กำลังรอการยืนยัน **1** **ดูรายละเอียด**
นำเสนอแล้ว 4 ชิ้น อนุมัติแล้ว: 1

1. แสดงจำนวน ช่วงเวลา ที่รอการตรวจสอบ
 - a. คลิก “ดูรายละเอียด” เพื่อดู ช่วงเวลา ที่รอการตรวจสอบในแคมเปญ
2. เพื่อดูแคมเปญสำหรับสินค้าแนะนำ, คลิกที่ “รอกการตรวจสอบ”



4. ดูช่วงเวลาสำหรับสินค้าแนะนำโดย Shopee

The screenshot shows the 'Sessions' page on the Shopee Seller Center. At the top, there are tabs for 'ทั้งหมด' (All), 'นำเสนอแล้ว' (Promoted), and 'รอการตรวจสอบ' (Pending Review). The 'รอการตรวจสอบ' tab is selected and highlighted with a red box and the number '2'. Below the tabs is a search bar and a filter for 'session ล่าสุด' (Latest session). The main content area displays three product listings. Each listing includes a session count, a time limit, and a button to view details. The first listing has a session count of 5 and a time limit of 37 minutes. The second listing has a session count of 2 and a time limit of 13 minutes. The third listing has a session count of 13 and a time limit of 57 minutes. The 'รอการยืนยัน 5 ชิ้น' (5 items pending confirmation) text is highlighted with a red box and the number '1'.

Sessions

ทั้งหมด นำเสนอแล้ว **รอการตรวจสอบ 1**

ค้นหาโดยใส่ชื่อ session

☐ แสดงเฉพาะที่เข้าร่วมได้ session ล่าสุด

จะเปิดให้นำเสนอเร็ว ๆ นี้
จะเริ่มใน 5 ชั่วโมง 37 นาที

กำลังดำเนินการ No Limit 3

ระยะเวลาโปรโมชั่น: เริ่ม 2020/06/22 15:40:00 ถึง 2020/06/30 23:59:59
✔ ร้านค้าของคุณสามารถเข้าร่วมได้

ดูข้อมูล

เปิดให้นำเสนอ
สิ้นสุดใน 2 วัน 13 ชั่วโมง

กำลังดำเนินการ No Limit 2

ระยะเวลาโปรโมชั่น: เริ่ม 2020/06/22 15:40:00 ถึง 2020/06/30 23:59:59
นำเสนอแล้ว 6 ชิ้น อนุมัติแล้ว: 1 **รอการยืนยัน 5 ชิ้น ดูรายละเอียด>**

เพิ่ม/แก้ไขสินค้า

เปิดให้นำเสนอ
สิ้นสุดใน 13 ชั่วโมง 57 นาที

กำลังดำเนินการ No Limit 1

ระยะเวลาโปรโมชั่น: เริ่ม 2020/06/22 15:40:00 ถึง 2020/06/30 23:59:59
✔ ร้านค้าของคุณสามารถเข้าร่วมได้

นำเสนอสินค้า

หลังจากเลือกแคมเปญ จะเห็น ช่วงเวลา ในแคมเปญ

1. แสดง จำนวนสินค้าที่รอการอนุมัติ
 - a. คลิก “ดูรายละเอียด” เพื่อดูสินค้าที่รอการตรวจสอบ ใน Sessions นั้น
2. เพื่อดูแคมเปญสำหรับสินค้าแนะนำ, คลิกที่ “รอการตรวจสอบ”










5. ดูสินค้าแนะนำโดย Shopee ที่รอกการอนุมัติ

ป้าเสนอแล้ว **1** **รอกการตรวจสอบ**

รอกการยืนยัน: สินค้า 3 ชิ้น (3 ตัวเลือกสินค้า)
แนะนำทั้งหมด 3 ชิ้น

2 ☒ แสดงเฉพาะสินค้าที่รอกการยืนยัน **ยืนยันสินค้าที่เลือก** ปฏิเสธสินค้าที่เลือก

<input type="checkbox"/> ตัวเลือกสินค้า	ราคาปกติ	ราคาที่ลด ①	เปอร์เซ็นต์ส่วนลด	คลังสำหรับ แคมเปญ	① คลังปัจจุบัน	ข้อมูลการจัดการ ชื่อ	① สถานะ	เปิด / ปิด	ดำเนินการ ①
 Bag Bag Bag Bag Bag Bag Bag						ไม่มีข้อจำกัด			ดำเนินการ 
<input type="checkbox"/> -	B 1,000	B 900 ①	ลด 10%	30 ①	79	ไม่มีข้อจำกัด	รอกการยืนยัน ②	เปิดแล้ว	ดำเนินการ 
 Free Gift Sub1						ไม่มีข้อจำกัด			ยืนยัน แก้ไข ปฏิเสธ
<input type="checkbox"/> -	B 500	B 480	ลด 4%	100 ①	1000	ไม่มีข้อจำกัด	รอกการยืนยัน ②	เปิดแล้ว	
 Preferred Shopee UAT FSV Seller Rule						ไม่มีข้อจำกัด			ดำเนินการ 
<input type="checkbox"/> -	B 500	B 420 ①	ลด 16%	24 ①	84	ไม่มีข้อจำกัด	รอกการยืนยัน ②	เปิดแล้ว	ดำเนินการ 

หลังจากเลือก Sessions ดูสินค้าแนะนำ
โดย Shopee:

- คลิกที่ “**รอกการตรวจสอบ**” เพื่อดู
สินค้าที่แนะนำโดย Shopee
เท่านั้น
- Tick “**แสดงเฉพาะสินค้าที่รอกการ
ยืนยัน**” เพื่อกรองสินค้าที่รอกการ
ยืนยัน



6. อนุมัติ หรือ ปฏิเสธ การแนะนำโดย Shopee

นำเสนอแล้ว **รอกการตรวจสอบ**

รอกการยืนยัน: สินค้า 3 ชิ้น (3 ตัวเลือกสินค้า)
แนะนำทั้งหมด 3 ชิ้น

☒ แสดงเฉพาะสินค้าที่รอกการยืนยัน

4 **ยืนยันสินค้าที่เลือก** **ปฏิเสธสินค้าที่เลือก**

<input type="checkbox"/> ตัวเลือกสินค้า	ราคาปกติ	ราคาที่ลด ①	เปอร์เซ็นต์ส่วนลด	คลังสำหรับแคมเปญ	① คลังปัจจุบัน	ข้อจำกัดการซื้อ	① สถานะ	เปิด / ปิด	ดำเนินการ ①
Bag Bag Bag Bag Bag Bag Bag						3 ไม่มีข้อจำกัด			
<input type="checkbox"/> -	B 1,000	B 900 ①	ลด 10%	30 ①	79	ไม่มีข้อจำกัด	รอกการยืนยัน ②	เปิดแล้ว	ดำเนินการ <input type="button" value="ยืนยัน"/> <input type="button" value="ปฏิเสธ"/>
Free Gift Sub1						ไม่มีข้อจำกัด			
<input type="checkbox"/> -	B 500	B 480	ลด 4%	100 ①	1000	ไม่มีข้อจำกัด	รอกการยืนยัน ②	เปิดแล้ว	1 ยืนยัน 2 ปฏิเสธ
Preferred Shope UAT FSV Seller Rule						ไม่มีข้อจำกัด			
<input type="checkbox"/> -	B 500	B 420 ①	ลด 16%	24 ①	84	ไม่มีข้อจำกัด	รอกการยืนยัน ②	เปิดแล้ว	ดำเนินการ <input type="button" value="ยืนยัน"/> <input type="button" value="ปฏิเสธ"/>

รีวิว ราคาส่วนลด, จำนวนสินค้า และข้อจำกัด การซื้อ ของสินค้าแนะนำ และคลิกที่ dropdown เพื่ออนุมัติหรือปฏิเสธ

- คลิก **“ยืนยัน”** เพื่ออนุมัติและยอมรับ การนำเสนอสินค้า
 - สถานะสินค้า จะแสดง **“รอกการรีวิว”**
- คลิก **“ปฏิเสธ”** เพื่อปฏิเสธการนำเสนอ สินค้า
 - สถานะสินค้า จะแสดง **“-”**
- เลือก **“ตั้งข้อจำกัด”** เพื่อกำหนดข้อ จำกัดการซื้อต่อ 1 ผู้ซื้อ
- คุณสามารถเลือก **ยืนยัน** หรือ **ปฏิเสธ หลายสินค้าพร้อมกัน** โดยใช้ tick boxes และ mass action buttons



7. แก้ไขข้อมูลสินค้าแนะนำโดย Shopee

The screenshot shows the Shopee Seller Center interface for editing a product. The top navigation bar includes options like 'ตัวเลือกสินค้า', 'ราคาปกติ', 'ราคาพิเศษ', 'เปอร์เซ็นต์ส่วนลด', 'คลังสำหรับแคมเปญ', 'คลังปัจจุบัน', 'ข้อจำกัดการซื้อ', 'สถานะ', 'เปิด / ปิด', and 'ยืนยัน'. The main content area displays a table of products. The first product is 'Preferred Shope UAT FSV Seller Rule'. The table columns include 'ตัวเลือกสินค้า', 'ราคาปกติ', 'ราคาพิเศษ', 'เปอร์เซ็นต์ส่วนลด', 'คลังสำหรับแคมเปญ', 'คลังปัจจุบัน', 'ข้อจำกัดการซื้อ', 'สถานะ', 'เปิด / ปิด', and 'ยืนยัน'. The 'Edit Product' (แก้ไข) button is highlighted with a red box and a red arrow pointing to the 'Confirm' (ยืนยัน) button. The 'Confirm' button is also highlighted with a red box. The 'Edit Product' button is labeled '1' and the 'Confirm' button is labeled '3'. The 'Edit Product' button is located in the top right corner of the product row. The 'Confirm' button is located in the bottom right corner of the product row. The 'Edit Product' button is labeled 'แก้ไข' and the 'Confirm' button is labeled 'ยืนยัน'.

ถ้าคุณต้องการ ตั้งค่าที่แตกต่างกัน สำหรับ ราคา ส่วนลด จำนวนสินค้า และข้อจัดการซื้อ มากกว่าที่ แนะนำโดย Shopee คุณสามารถแก้ไขข้อมูลได้เช่นเดียวกัน

1. คลิก “แก้ไข” ที่ dropdown
2. คุณจะสามารแก้ไข:
 - ราคาส่วนลด
 - ส่วนลด
 - จำนวนสินค้าสำหรับคลังแคมเปญ
3. คลิก “ยืนยัน” เพื่อบันทึกข้อมูล

หลังจากบันทึกข้อมูล สถานะสินค้า จะแสดง “รอกการ รีวิว”

Note: สินค้าที่มี rebates ไม่สามารถแก้ไขได้, คุณจะ สามารถอนุมัติหรือปฏิเสธได้เท่านั้น



8. นำเสนอสินค้าสำเร็จ

นำเสนอแล้ว

รอการตรวจสอบ

สามารถนำเสนอได้โดยผู้ขาย : 6 นำเสนอโดยผู้ขาย : 4 นำเสนอโดย Shopee : 0

เพิ่มสินค้า

แก้ไขสินค้า

ตัวเลือกสินค้า	ราคาปกติ	ราคาต่อชิ้น	เปอร์เซ็นต์ส่วนลด	คลังสำหรับแคมเปญ	คลังปัจจุบัน	ข้อจำกัดการซื้อ	สถานะ	เปิด / ปิด
<div> <div>Bag Bag Bag Bag Bag Bag1</div> <div> <div>-</div> <div>฿ 500</div> <div>฿ 490</div> <div>ลด 2%</div> <div>ไม่มีข้อจำกัด</div> <div>86</div> <div>ไม่มีข้อจำกัด</div> </div> </div>							<div>ถูกปฏิเสธ</div>	เปิดแล้ว
<div> <div>1 Shirt CMT 1 Shirt CMT</div> <div> <div>-</div> <div>฿ 500</div> <div>฿ 420</div> <div>ลด 5%</div> <div>ไม่มีข้อจำกัด</div> <div>90</div> <div>ไม่มีข้อจำกัด</div> </div> </div>							<div>อนุมัติ</div>	เปิดแล้ว
<div> <div>Bundle Deal Price Higher</div> <div> <div>-</div> <div>฿ 40</div> <div>฿ 36</div> <div>ลด 10%</div> <div>ไม่มีข้อจำกัด</div> <div>100</div> <div>ไม่มีข้อจำกัด</div> </div> </div>							<div>รอการรีวิว</div>	เปิดแล้ว

1. อนุมัติแล้ว และ แก้ไขโดย Shopee แนะนำ จะแสดงผลใน “นำเสนอแล้ว” กับสถานะ “รอการรีวิว”
2. คุณสามารถดูสถานะการนำเสนอสินค้า ในหน้า ข้อมูลสินค้า ที่ “นำเสนอแล้ว”
 - อนุมัติ
 - ถูกปฏิเสธ (นำมาส่งไปวางบนตัว i เพื่ออ่านเหตุผลที่ถูกปฏิเสธ)
 - รอการรีวิว

กลับไปหน้า ข้อมูลสินค้า สำหรับการอัปเดตสถานะของสินค้าที่ได้รับการนำเสนอ



คำถามที่พบบ่อย (FAQ)

FAQ: การเข้าร่วมแคมเปญ

Q: เมื่อมีแคมเปญที่ต้องการเข้าร่วม ทำไมร้านของฉันถึงไม่สามารถนำเสนอสินค้าเข้าแคมเปญ?

A: คุณจะไม่สามารถนำเสนอสินค้าเพื่อเข้าร่วมแคมเปญได้เมื่อ

- หมดเวลานำเสนอสินค้าในแคมเปญนี้แล้ว (คุณสามารถตรวจสอบ Sessions ในการนำเสนอสินค้าได้)
- คุณมีคะแนนความประพฤติร้านค้า มากกว่าหรือเท่ากับ 3
- ร้านของคุณไม่อยู่ในเงื่อนไขของ Shopee เพื่อเข้าร่วมแคมเปญ ตัวอย่างเงื่อนไขของร้าน เช่น
 - ประเภทร้านค้า
 - ประเภทผู้ขาย
 - ระยะเวลาการจัดเตรียมสินค้า
 - คะแนนร้านค้า
 - % ฟรีอเดอร์

Q: ทำไมร้านของฉันถึงไม่สามารถเข้าร่วมแคมเปญได้เลย?

A: ร้านค้าที่มีคะแนนความประพฤติ มากกว่าหรือเท่ากับ 3 จะไม่สามารถเข้าร่วมแคมเปญได้



FAQ: การเข้าร่วมแคมเปญ

Q: จะเกิดอะไรขึ้นกับสินค้าของฉันที่นำเสนอไปแล้ว ร้านค้ามีคะแนนความประพฤติมากกว่าหรือเท่ากับ 3 ?

A: หากร้านค้ามีคะแนนความประพฤติมากกว่าหรือเท่ากับ 3 หลังจากนำเสนอสินค้า แม้ว่าสินค้าได้รับการอนุมัติแล้ว จะถูกยกเลิกโดยอัตโนมัติ

Q: ความแตกต่างระหว่าง แคมเปญ กับ ช่วงเวลา ?

A: แคมเปญคือกิจกรรมหลักที่คุณสามารถนำเสนอสินค้าได้ แต่ละแคมเปญจะมี หลาย Sessions
ช่วงเวลาที่แตกต่างกันในแคมเปญเดียวกัน อาจมีเงื่อนไขของสินค้าที่แตกต่างกัน
คุณสามารถเลือก ช่วงเวลา ที่คุณสามารถนำเสนอสินค้าได้

Q: ทำไมฉันไม่มีแคมเปญที่รอการตรวจสอบ ?

A: คุณจะมีแคมเปญที่รอการตรวจสอบ เมื่อ Shopee เลือกแนะนำสินค้าของคุณสำหรับแคมเปญ คุณสามารถนำเสนอสินค้าเข้าแคมเปญเมื่อตรงตามเงื่อนไข



FAQ: การนำเสนอสินค้าเข้าร่วมแคมเปญ

Q: ทำไมฉันไม่สามารถนำเสนอสินค้าเข้าร่วมแคมเปญ ?

A: สินค้าจะไม่สามารถถูกเลือกเข้าร่วมแคมเปญ หาก

- สินค้าหมด
- ถูกระงับ
- ไม่ผ่านเกณฑ์

Q: ฉันมีสินค้าที่หลากหลาย ฉันสามารถตั้งค่าส่วนลดที่แตกต่างกันในแต่ละสินค้าได้หรือไม่ ?

A: คุณสามารถทำได้ โดยตั้งค่าส่วนลดที่แตกต่างกันในแต่ละสินค้า

Q: ทำไมถึงมีข้อความแจ้งเตือน เกิดข้อผิดพลาด เมื่อฉันเลือกบันทึกรายละเอียดของสินค้า ?

A: คุณไม่สามารถบันทึกและยอมรับข้อมูลสินค้าได้ เมื่อ

- สินค้ามีโปรโมชันอยู่แล้ว
- สินค้าไม่ตรงตามเงื่อนไขการเข้าร่วมแคมเปญของ Shopee



FAQ: แก้ไขสินค้าในแคมเปญ

Q: ฉันต้องการให้ส่วนลด % กับสินค้า ทำไมฉันถึงไม่สามารถตั้งค่านี้ ?

A: ส่วนลดของสินค้าต้องอยู่ใน ช่วงราคาที่ยอมรับได้ ตามเงื่อนไขสินค้าใน Sessions ของแคมเปญ

Q: ฉันสามารถแก้ไขสินค้าของฉันหลังจากนำเสนอสินค้าแล้ว ได้หรือไม่ ?

A: ได้ หากช่วงเวลาในการเข้าร่วมแคมเปญยังไม่สิ้นสุด แต่คุณไม่สามารถแก้ไขได้ ถ้าเริ่มเข้าช่วงเวลารีวิวแล้ว

Q: ฉันสามารถแก้ไขสินค้าที่นำเสนอแล้วในช่วงการรีวิวสินค้า ได้หรือไม่ ?

A: ไม่ได้ คุณไม่สามารถแก้ไขข้อมูลการนำเสนอสินค้า ในช่วงเวลาที่สินค้ากำลังรีวิว แต่คุณสามารถลบสินค้าจากการนำเสนอ หรือลบสินค้าบนร้านของคุณได้ เฉพาะสินค้าที่รอการรีวิวหรือถูกปฏิเสธ



FAQ: แก้ไขสินค้าแนะนำโดย Shopee ในแคมเปญ

Q: ทำไมฉันถึงไม่สามารถแก้ไขสินค้าแนะนำโดย Shopee ?

A: คุณไม่สามารถแก้ไขสินค้าแนะนำโดย Shopee ได้ ถ้า

- สินค้ามีการ rebate
- คุณแก้ไขสินค้าไปก่อนหน้านี้สำหรับแคมเปญนี้แล้ว

Q: ถ้าฉันได้รับการ อนุมัติ หรือ ปฏิเสธ สินค้า ฉันสามารถเปลี่ยนสถานะได้หรือไม่ ?

A: ไม่ได้ คุณจะไม่สามารถเปลี่ยนสถานะของสินค้า หลังจากได้รับการอนุมัติหรือปฏิเสธ แต่คุณสามารถนำเสนอใหม่อีกครั้งได้

Q: Shopee ใช้เวลานานแค่ไหน ในการรีวิวการนำเสนอหรือแก้ไขสินค้า ?

A: Shopee จะสามารถรีวิวการนำเสนอหรือแก้ไขสินค้า ขณะอยู่ในช่วงเวลาการรื้อฟื้นก่อนแคมเปญเริ่มเท่านั้น คุณสามารถติดตามสถานะการนำเสนอได้เรื่อยๆ



FAQ: การจัดการคลังสินค้าสำหรับแคมเปญ

Q: คลังสำหรับแคมเปญ จะส่งผลกระทบต่อคลังสินค้าปัจจุบัน อย่างไร ?

A: เมื่อสินค้า ได้รับการยืนยันการเข้าร่วมแคมเปญ คลังสำหรับแคมเปญ จะถูกหักออกจากคลังสินค้าปัจจุบัน

ตัวอย่าง

สินค้า A มีสินค้า 100 ชิ้นในคลังสินค้า คุณส่งสินค้า 30 ชิ้นของคลังสำหรับแคมเปญ ซึ่งส่วนนี้จะกันไว้เฉพาะแคมเปญเท่านั้น สินค้าสำหรับนอกแคมเปญจะเหลือ 70 ชิ้น ($100 - 30$) สินค้าในคลังสำหรับแคมเปญ จะไม่สามารถนำไปขายได้จนกว่าจะหมด Sessions สำหรับแคมเปญ แล้วส่วนที่เหลือจะกลับเข้ามาอยู่ในคลังสินค้าปัจจุบัน

Q: ฉันจะสามารถปรับสินค้าในคลัง ที่ยืนยันการเข้าร่วมแคมเปญได้หรือไม่ ?

A: คุณสามารถปรับสินค้าในคลังปัจจุบันได้ก่อนหรือหลังช่วงเวลาแคมเปญเท่านั้น คุณไม่สามารถปรับสินค้าระหว่างที่มีแคมเปญ หากสินค้าในคลังสำหรับแคมเปญหมด คุณสามารถแก้ไขจำนวนสินค้าได้หลังจากสินค้าหมดเป็นเวลา 30 นาที

Q: ฉันจะสามารถเติมจำนวนสินค้าในคลังสำหรับแคมเปญ ในช่วงเวลาแคมเปญเมื่อสินค้าหมดเท่านั้น ใช่หรือไม่ ?

A: ไม่ใช่ คุณไม่สามารถเติมหรือปรับจำนวนสินค้าในคลังสำหรับแคมเปญ ขณะที่แคมเปญกำลังดำเนินการอยู่ แนะนำให้เตรียมจำนวนสินค้าให้เหมาะสมก่อนจะนำเสนอสินค้าเข้าร่วมแคมเปญ



ขอบคุณ

เรียนรู้เทคนิคการขาย และข้อมูลเพิ่มเติมได้ที่
ศูนย์การเรียนรู้ผู้ขาย (Seller Education Hub):

<https://seller.shopee.co.th/edu>



Shopee
SELLER EDUCATION HUB